







Bonjour les enfants !
 Bonjour les parents !
 J'espère que vous allez tous bien.
 Comme vous, je suis confiné à la maison. Aujourd'hui, je vous propose de travailler avec moi sur les gestes barrières et quelques règles d'hygiène corporelle.

LES GESTES BARRIÈRES AVEC LOUP

Pour se protéger et protéger les autres




Je dicte à papa et à maman les gestes barrières .

			
<hr/> <hr/> <hr/> <hr/> <hr/> <hr/> <hr/>	<hr/> <hr/> <hr/> <hr/> <hr/> <hr/> <hr/>	<hr/> <hr/> <hr/> <hr/> <hr/> <hr/> <hr/>	<hr/> <hr/> <hr/> <hr/> <hr/> <hr/> <hr/>



LES GESTES BARRIÈRES AVEC LOUP

Pour se protéger et protéger les autres





			
Je me lave très régulièrement les mains.	Je tousse et j'éternue dans mon coude.	J'utilise un mouchoir à usage unique et je le jette.	Je garde mes distances et j'évite les bisous.

Illustrations issues de <https://oriannelallemmand.wordpress.com/>

LES GESTES BARRIÈRES AVEC LOUP

Pour se protéger et protéger les autres

Je colle les bons pictogrammes des gestes barrières sous le dessin du loup.

Illustrations issues de <https://oriannelallemmand.wordpress.com/>



LES GESTES BARRIÈRES AVEC LOUP

Pour se protéger et protéger les autres

Je colle les bons pictogrammes des gestes barrières sous le dessin du loup.

Je peux découper les étiquettes du corrigé pour réaliser le jeu du memory